



Se connecter à l'espace numérique de travail ECLAT :


<https://clg-closdepouilly-dijon.eclat-bfc.fr/>

Collège Clos de Pouilly




MENU 

Se connecter



Bienvenue au Collège Clos de Pouilly
Présentation de l'établissement


Actualités



C'est bientôt les vacances, et pourquoi ne pas s'évaluer sur la plate-forme PIX !

PIX est une plateforme en ligne d'évaluation et de certification des compétences numériques, en cours de développement. Le service sera accessible gratuitement et ouvert à tous les francophones.

il y a 3 mois




Arrivée de l'ENT ECLAT BFC : le nouvel ENT de la région académique Bourgogne-Franche-Comté !

Un comité de pilotage organisé depuis une année, constitué de la Région, des Départements, des Académies de Besançon et Dijon et l'Enseignement agricole de la région, a récemment attribué son marché à la société Kosmos.

il y a 3 mois

Contact



Agrandir le plan
19 rue Henri Farman
Collège Clos de Pouilly
19 rue Henry Farman 21000 DIJON
Téléphone : 03 80 74 44 74
Par email

Données cartographiques Conditions d'utilisation Signaler une erreur cartographique

Accès directs


[Actualités](#)

[Agenda](#)

[L'établissement](#)


[Restauration](#)

Restauration



TURBO Self
Ensemble, pour une technologie responsable

TurboSelf
Comment effectuer son règlement de demi-pension ?
mardi, à 16:31



UPE2A
La classe d'accueil

Classe d'accueil
il y a 2 mois

Cliquer sur le logo

TURBO SELF

TURBOSELF
Groupe INCE

Collège Clos de Pouilly
[Consulter mon établissement scolaire](#)

VOUS AVEZ DÉJÀ UN COMPTE :

Nom d'utilisateur ou mot de passe incorrect.
Vous pouvez régénérer un nouveau mot de passe en cliquant [ici](#).

CONNEXION
[Identifiant / mot de passe oubliés ?](#)

Vous n'avez pas encore de compte ?
Demander la création d'un compte. Votre établissement scolaire traitera la demande dans un délai de 48h. (pendant les vacances scolaires, ce délai peut être plus long)
Pour faire une demande de création de compte, veuillez vous référer au lien présent sur le site Internet de votre établissement.

CRÉER UN COMPTE
[En savoir plus](#)

Vous avez déjà un compte, remplissez les deux champs : identifiant (votre adresse mail) et votre mot de passe (que vous avez reçu en retour de mail lorsque vous avez créé votre compte). Puis cliquez sur : « **CONNEXION** ».

Vous n'avez pas encore de compte ? :
cliquez sur « **CREER UN COMPTE** ».

Pour la demande de création d'un compte :



DEMANDE DE CRÉATION DE COMPTE

Veuillez saisir les informations suivantes afin qu'une demande de création de compte parvienne à l'établissement.
Vous recevrez dans un délai de 48h, un Email avec vos informations de connexion. (pendant les vacances scolaires, ce délai peut être plus long)

Remplissez les
champs
demandés (les 5
derniers chiffres
de la carte
turboSelf au
dessus de code
barre et les 4
autres champs).
Puis cliquez sur :
« **ENVOYER** ».

N° de la carte Self ou identifiant biométrie

(5 derniers chiffres)

Nom du titulaire de la carte*

Prénom du titulaire de la carte*

Votre Email*

Veillez ressaisir votre Email*

Retour

ENVOYER

Le service Intendance du collège reçoit chaque jour les demandes d'ouverture de compte et les valide.

Par retour de mail, vous recevrez un identifiant.

Vous disposez donc d'un compte en ligne.

Etape n°2 : sur la page d'accueil, j'ai accès aux services suivants :

« Situation de mes comptes » => pour payer en ligne : voir étape n°3.

TURBOSELF
Groupe INCB

HISTORIQUE
DES OPÉRATIONS

Voici « l'historique des opérations ».

Il est possible de constater des écarts entre ces informations et celles de votre établissement scolaire. Pour obtenir un historique détaillé complet, veuillez en faire la demande par Email dans la rubrique "[nous contacter](#)".

Date	Détail	€
08/09/2017 - 12:21	Self	- X, XX
26/06/2017 - 12:22	Self	- X, XX
23/06/2017 - 11:36	Self	- X, XX
22/06/2017 - 11:40	Self	- X, XX
19/06/2017 - 12:20	Self	- X, XX
16/06/2017 - 11:26	Self	- X, XX
15/06/2017 - 12:24	Self	- X, XX
12/06/2017 - 12:35	Self	- X, XX
09/06/2017 - 11:34	Self	- X, XX
08/06/2017 - 11:36	Self	- X, XX

1 2

Copyright © INCB

L'historique des opérations est conservé uniquement pour l'année scolaire en cours

Etape n°3 : pour payer en ligne :

1) sur la page d'accueil, cliquez sur « situation de mes comptes » :

The screenshot shows the 'SITUATION DE MES COMPTES (SELF)' page on the TURBOSELF website. The page has a header with the TURBOSELF logo and a user profile icon. A left sidebar contains navigation icons. The main content area includes a title, a price note, a credit entry field, a payment summary box, and a balance display. Annotations with arrows point to specific elements: the sidebar icon, the price note, the credit entry field, the payment button, and the balance box.

TURBOSELF
Groupe INCB

SITUATION DE MES COMPTES (SELF)

Le prix d'un déjeuner est actuellement de XXXX€. Le montant minimum à créditer est de 20,00 €

Montant à créditer*

Remplissez le montant de votre paiement (minimum 20 €).

Montant à payer
0,00 € **PROCÉDER AU PAIEMENT**

Solde
XXXX €
Soit : X repas

Le solde apparaît (et le nombre de repas correspondant).

Tarif unique pour un repas élève: 3,70 €

2) cliquez sur « **PROCEDER AU PAIEMENT** » :

Vous arrivez sur la page de paiement sécurisé

Collège-Clos-de-Pouilly



Votre paiement bénéficie de la norme de sécurité



En fonction de votre carte, vous pouvez être redirigé vers votre banque pour vous authentifier.

Veuillez renseigner vos données de paiement



Numéro de carte

Date de fin de validité

Cryptogramme visuel

Mois Année

**JE VALIDE
mon paiement**

[J'annule mon paiement](#)

Paiement sécurisé par **Payline**

Payline

Vous êtes sur un serveur de paiement sécurisé par SSL.
 Vous pouvez payer en toute sérénité.

N° de commande

Total à payer

Bénéficiaire

Collège-Clos-de-Pouilly

- a) renseignez vos données de paiement
- b) cliquez sur « **JE VALIDE mon paiement** ».

Paiement sécurisé : votre banque vous envoie un code par mail ou SMS pour valider cet achat